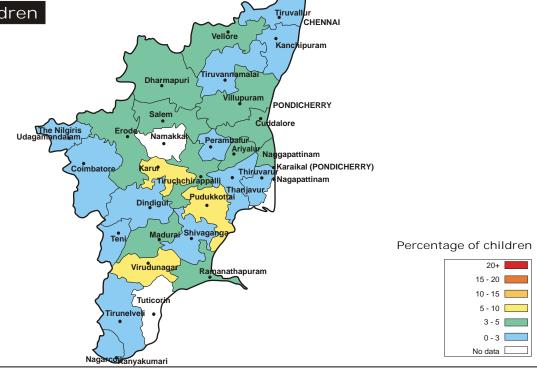


All analyses based on data from 28 out of 29 districts

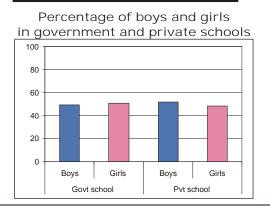
## Enrollment

	% Children in different types of schools				% Children not in school		
	Government	Private	Madarsa	EGS	Never Enrolled	Drop Out	
Age : 6-14 ALL	78.2	18.4	0.7	0.0	0.3	2.3	100
Age : 6-10 ALL	79.2	19.5	0.7	0.0	0.3	0.4	100
Age : 11-14 ALL	77.6	17.0	0.7	0.0	0.4	4.4	100
Age : 6-10 BOYS	78.9	19.8	0.7	0.0	0.3	0.4	100
Age : 6-10 GI RLS	79.4	19.2	0.6	0.0	0.3	0.4	100
Age : 11-14 BOYS	77.3	17.9	0.5	0.0	0.3	3.9	100
Age : 11-14 GIRLS	77.8	16.0	0.9	0.0	0.4	4.9	100

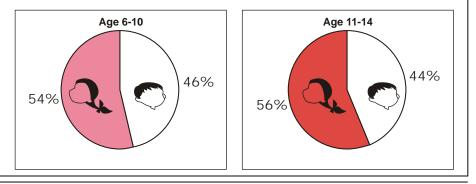
## Out-of-school children



## Gender differences



Out-of-school children: Proportion of girls and boys.



## Learning

	% Children who	CANNOT read	% Children who CANNOT solve numerical written sums of		
	Level 1*	Level 2**	Subtraction or Division	Division	
Age : 7-14 ALL	30.9	49.3	36.9	66.8	
Age : 7-10 ALL	45.8	66.5	51.6	82.3	
Age : 11-14 ALL	14.3	30.2	20.7	49.6	
Govt : Std II-V	49.5	70.1	55.4	84.7	
Pvt : Std II-V	42.9	60.4	47.5	77.6	
Govt : Std VI-VIII	15.4	32.2	21.9	53.8	
Pvt : Std VI-VIII	9.4	26.1	14.4	38.9	

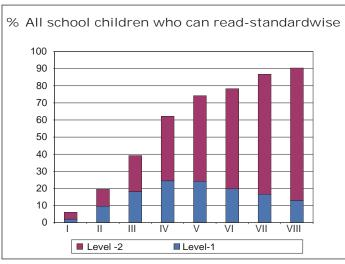
\* Level - 1: Ability to read a small paragraph with short sentences of std 1 level difficulty.

\*\*Level - 2: Ability to read a 'story' text with some long sentences of std 2 level difficulty.

Reading

#### Learning curves

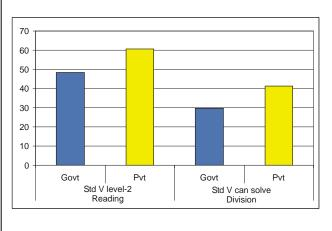
Children who CAN read and solve numerical written sums



Performance of top five and bottom five districts in state Comparison of government a

	base	ed on % all	children Std V	
A	Reading	% Std V CANNOT read	Arithmetic	% Std V CANNOT solve
E)	Top - 5	level-2	Тор - 5	division
	Nilgiris	14.8	Dindigul	31.6
	Dindigul	17.1	Nilgiris	42.3
	Kannyakumari	25.7	Pudukkottai	50.9
	Tirunelveli	32.4	Thoothukkudi	56.8
	Madurai	32.7	Virudunagar	59.2
Ę	Bottom - 5		Bottom - 5	
	Theni	75.4	Viluppuram	86.5
	Tiruvannamalai	71.9	Dharmapuri	83.9
	Salem	66.7	Thiruvallur	81.0
	Perambalur	65.6	Perambalur	80.3
	Thiruvallur	64.8	Ramanathapuram	78.6

Comparison of government and private schools based on % Std. V children who CAN read level-2 and solve written numerical sums



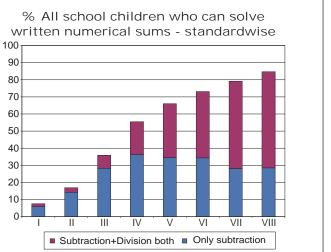
#### Arithmetic

2 digit subtraction with borrowing.

3 digit divided by 1 digit.

Subtraction:

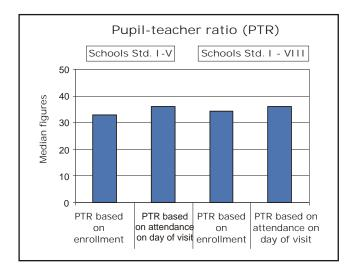
Division:



# Teachers, children, and classrooms

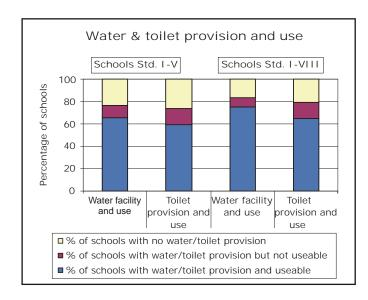
Teachers' attendance					
	Schools with:				
	Std. I-IV/V	Std. I - VIII			
Total number of schools visited	283	192			
% teachers attending (average)	77.9	79.2			
% of schools with NO teachers present	5.7	5.2			
% of schools with ALL teachers present	52.3	33.9			

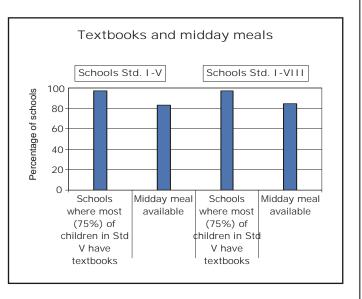
Children's attendance					
	Schools with:				
	Std. I-IV/V	Std. I - VIII			
Total number of schools visited	283	190			
% enrolled children attending (average)	86.6	85.9			
% of schools with less than 50% of enrolled children attending	6.0	4.7			



Type of school by enrollment	% Schools visited	Std I-V rooms	Type of school by enrollment	% Schools visited	Std I-VIII rooms
<=50	17	2.0	<=150	17	4.5
51-75	17	2.3	151-250	29	6.0
76-150	32	3.0	251-350	29	8.5
151-225	18	5.1	351-450	11	8.9
>225	17	7.2	>450	14	14.0

## Provision and use





# Performance of all districts

	All Children	Std V	' children		All Children	Std V children	
District	% Out-of- school	% CAN read level - 2	% CAN solve division and subtraction	District	% Out-of- school	% CAN read level - 2	% CAN solve division and subtraction
Ariyalur	2.7	61.5	34.6	Salem	3.2	33.3	40.7
Coimbatore	1.0	48.3	24.7	Sivaganga	0.3	36.2	36.3
Cuddalore	4.6	56.2	26.0	Thanjavur	1.7	65.5	37.9
Dharmapuri	3.0	48.4	16.1	Theni	1.5	24.6	24.6
Dindigul	0.8	82.9	68.4	Nilgiris	1.7	85.2	57.7
Erode	3.3	0.0	0.0	Thiruvallur	1.9	35.2	19.0
Kancheepuram	1.0	38.2	36.5	Thiruvarur	1.1	36.5	31.1
Kannyakumari	1.1	74.3	35.2	Thoothukkudi	2.8	56.8	43.2
Karur	8.5	40.6	32.3	Tiruchirappalli	2.1	41.5	25.6
Madurai	2.2	67.3	37.5	Tirunelveli	0.6	67.6	40.5
Nagapattinam	2.7	44.2	31.2	Tiruvannamalai	1.6	28.1	27.6
Perambalur	1.5	34.4	19.7	Vellore	4.0	57.1	25.3
Pudukkottai	7.1	56.7	49.2	Viluppuram	4.0	36.7	13.5
Ramanathapuram	2.2	42.9	21.4	Virudunagar	7.5	36.1	40.9
				Tamil Nadu State	2.7	49.99	31.49

Readi	ng Test:		
கைகு தொம்ப பிடிக்கும். ஒரு நான்	ராமு மழையில் நனைந்தான். அவனுக்கு காய்ச்சல் வந்தது. அவன் அம்மா கக்கு நீர் கொடுத்தார்.		
ானக்கு ஷொமப் படிக்கு நிறைய மாம்பழங்கள் கீழே விழுந்து திடந்தன. அதில் ஒன்றை எடுத்தேன். அந்த மாம்பழம் என்னிடம் பேசியது. அதன் இனம் மல்கோவா என்று கூறியது. அதன் சொந்தங்கள் சேலத்தில் இருப்பதாகவும் கூறியது.	அவனுக்கு காலாகல் நான் விட்டது. எறும்பு கறுக அவை வரி: அவை வரி: அவை வரி: அவை வரி: அவை வரி: அவை வரி: அவை வரி: அவை வரி: அவை வரி: இருக்கிறான். அவனுக்கு	என்ற நன்பன் அவன் பன்லை	ம்க்க மக்க பரைய மிகவும்
சேவத்தில் கூட அதனிடம் ஏராளமான சத்துக்கள் உள்ளதாகவும் கூறியது. நான் பெருமகிழ்ச்சிஅடைந்தேன்.	உணவை கானக்கு சாப்பிட புல் நாங்கள் இருவரும் சாப்ப் விளையாடுவோம். ஒரு நான் விருந்து காயம் கா	வேன். அவன் அருக்கு அவன் இருவான். இருவான். பிட்டு விட்டு பிரபு கீழே	பற்றான். ந முதல் பரிசு ராரட்டினர்.
	கண்ட நான் காயத்திற்கு இட்டேன். இருவரும் சந்தே வீட்டிற்கு சென்றோம்.		<sup>ம் பொ</sup> முத இருந்தது.